



第56回豊田おいでんまつり おいでんアート 募集要項



おいでん総踊りでおいでんアートを募集します
みなさんの作品で会場を彩りましょう！

I おいでんアートとは

「おいでん総踊り」の会場を彩る作品を制作し、踊り連と一緒に踊りコースを周遊します。また作品の審査・表彰を行います。

II スケジュール

- 1 日 時 7月27日(土)
午後5時45分～午後9時00分(予定)
- 2 場 所 名鉄豊田市駅東側一帯
- 3 行事内容・オープニング
・リトルおいでん(3曲)
・総踊り(12曲)
・おいでんアート(総踊りと同時開始)



III 参加申込

- 1 申込期間 3月25日(月)～5月7日(火)
- 2 申込方法

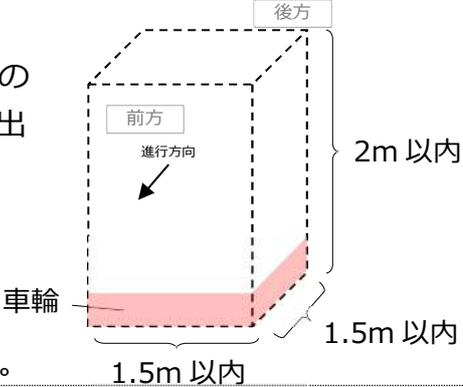
区分	備考
Web 申込み (インターネット)	『申込みフォーム』から申込み 
持参 郵送 FAX	「おいでんアート申込用紙」を、 豊田おいでんまつり実行委員会事務局に提出

IV 審査・表彰

豊田おいでんまつり実行委員会が「華やかさ、工夫、完成度」を基準に審査し、その結果をもとに賞を決定します。入賞者には賞状や賞品を授与します。

※おいでんアートの有無は、踊りの審査には影響しません。

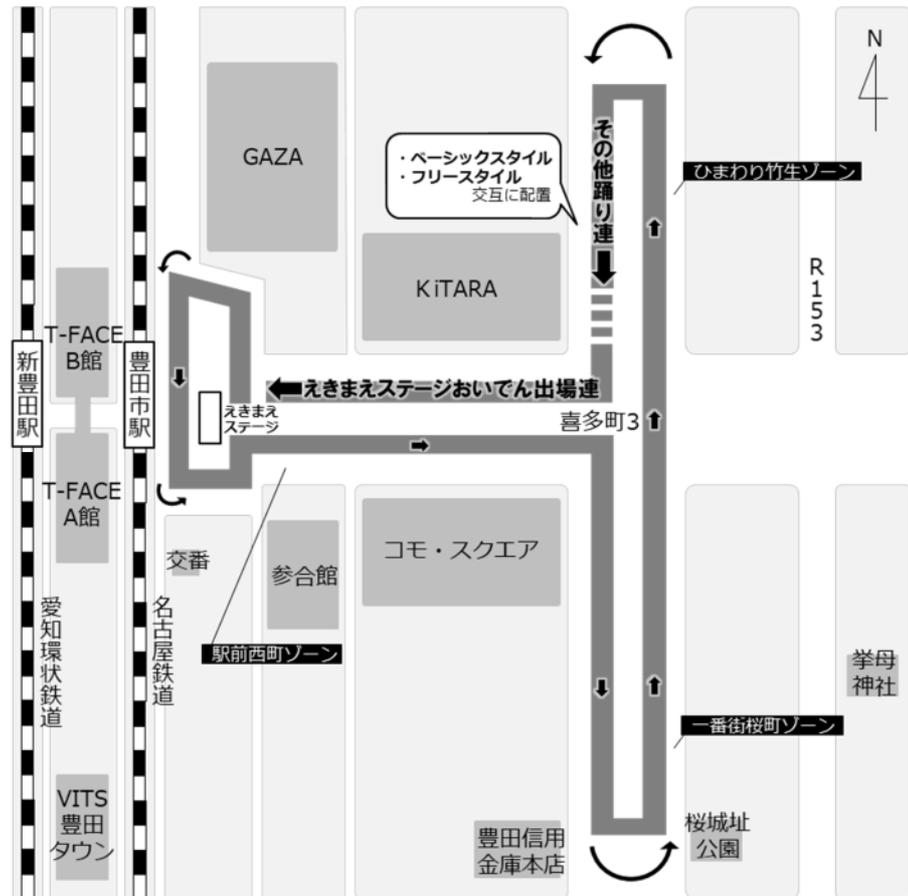
V 参加区分・規格

<p>参加区分</p>	<p>以下の区分で申し込みます。</p> <p>①踊り連 ②踊り連以外の個人またはグループ</p>
<p>規格</p>	<ul style="list-style-type: none"> ・ 1基までとします。 ・ 土台、車輪、装飾等を含め高さ2m、底1.5m四方以内とします。 ・ 車輪は必ず設置してください。 ・ 取手を設置する場合は、原則台車の後方としてください。単管が突き出る仕様は禁止とします。 ・ 取手を設置する場合は、底1.5m四方を超えても構いませんが60cm以内としてください。 ・ その他、材質や作り方は自由です。 
	<p>(作品の例)</p> <div style="display: flex; justify-content: space-around; align-items: center;"> <div style="text-align: center;">  <p>台車の装飾</p> </div> <div style="text-align: center;">  <p>ハリボテ</p> </div> </div>
<p>規格の 注意事項</p>	<ul style="list-style-type: none"> ・ 踊り連に合わせて踊りコースを周遊するため、移動しやすいよう設計してください。 ・ 道路運搬の際は法令を遵守し、地上から高さ4.3m以内に納めてください。 ・ 踊り連区分で参加する場合は、作品を台車として活用していただくことができます。その場合、「おいでん踊り参加募集要項」の台車の規格（横80cm×縦125cm）を超えても構いません。 ・ 接触等による怪我の恐れがある装飾は禁止とします。 ・ 動力、大型の電飾、火器、人が乗り込むものは禁止とします。（乾電池程度で発光する電飾等は設置することができます。） ・ 雨天実施予定のため、雨でも対応できる仕様としてください。
<p>集合場所等</p>	<ul style="list-style-type: none"> ・ 申込み後、集合場所や時間等を郵送でご案内します。（踊り連の配置決定後となるため7月16日以降を予定しています。） ・ 駐車場が必要な場合は出品者をご用意ください。また、搬入出は出品者に行っていただきます。
<p>移動</p>	<ul style="list-style-type: none"> ・ 総踊り中に踊りコースを周遊し披露します。開始から1時間30分程度を予定しています。 ・ 1曲あたり50mを目安に踊り連に合わせて常時前進します。安全に移動できる複数のスタッフを配置してください。 ・ 移動は人力とします。

VI 踊りコース、並び方

踊りコース (予定)

- ・下図の踊りコースを周遊します。
- ・踊り連に合わせ、1曲あたり50メートル前進します。



※関係機関と調整中のため、変更することがあります。

並び方


①参加区分：踊り連の場合

- ・所属する踊り連の後方に配置します。
- ・台車とは別に作品を制作する場合、配置場所は台車の後ろに配置します。
- ・踊りの演出等で作品を踊り連が囲む、踊り連の中に作品を入れることは禁止します。



②参加区分：踊り連以外の個人またはグループの場合

- ・踊り連の間に配置します。
- ・集合・配置場所は郵送でご案内します。（踊り連の配置決定後となるため7月16日以降を予定しています。）



Ⅶ その他

- ・今後の豊田おいでんまつりのPRに出展者の写真・映像等を使用させていただきます。
- ・マイタウンおいでん会場においでんアート設置希望の方は、豊田おいでんまつり実行委員会事務局までご相談ください。
- ・雨天の場合は決行としますが、荒天の場合は、当日の正午までに開催・中止の判断をします（開催決定後の気象変化等により中断又は中止することもあります）。
- ・開催・中止の案内は、公式ホームページ、公式Instagram及びテレホンサービスで行い、同時にひまわりネットワーク、その他のメディアに情報提供します。

Ⅷ 豊田おいでんまつりホームページ・Instagram

(1) 公式ホームページ

豊田おいでんまつりに関する情報は、
随時ホームページに掲載していきます。
<https://www.oidenmaturi.com/>



(2) 公式 Instagram

まつり開催情報や協賛募集の告知を行います。
フォローをお願いします。
豊田おいでんまつり公式アカウント…@toyota_oiden



申込先及び問合せ先

豊田おいでんまつり実行委員会事務局 （豊田市役所西庁舎7F 商業観光課内）
〒471-8501 豊田市西町3-60
電話 0565-34-6642 FAX 0565-35-4317
E-mail : oiden@oidenmaturi.com